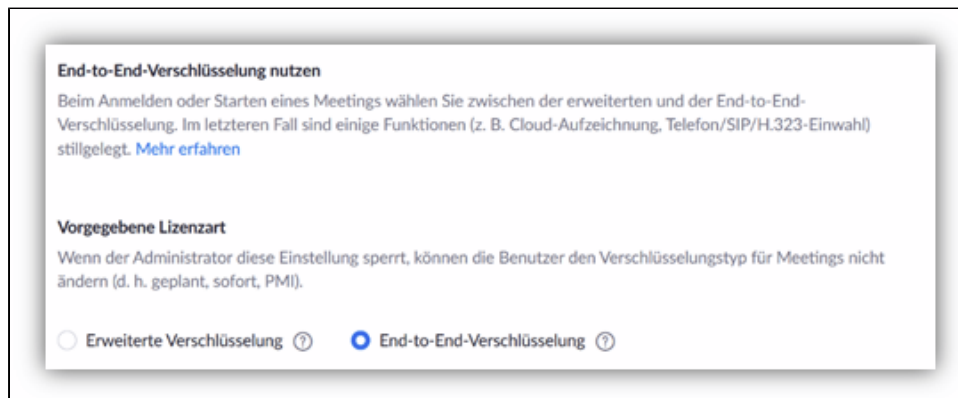
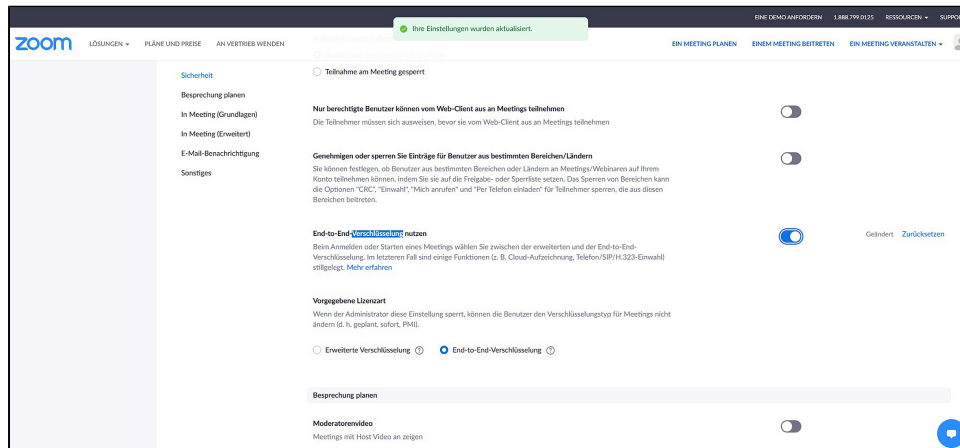


End-to-End-Verschlüsselung

1. Verschlüsselung funktioniert nur im Zoom-Client oder der APP, nicht im Browser
 - darum muss ein neues Meeting angelegt werden
 - beim Zoom-Client muss vorher kontrolliert werden, welche Version installiert ist - mindestens 5.4.0
 - [Client aktualisieren](#)



2. Wenn ein neues Meeting angelegt wird, mit End-to-End-Verschlüsselung, wird die Verschlüsselung im Meeting angezeigt.

Meeting planen

Thema

Zoom meeting invitation - Zoom Meeting von


Start: Di Februar 9, 2021

11:00

Dauer: 1 Stunde

0 Minute

☐ Wiederkehrendes Meeting


Zeitzone: Berl... 

Meeting-ID

☒ Automatisch erzeugen

☐ Personal-Meeting-ID 407 386 8401

Sicherheit

☒ Kenncode 681905 

Nur Benutzer, die über den Einladungslink oder Kenncode verfügen, können dem Meeting beitreten

☒ Warteraum

Nur vom Host zugelassene Benutzer können dem Meeting beitreten

☐ Nur berechtigte Benutzer können teilnehmen

Verschlüsselung

☐ Erweiterte Verschlüsselung 

☒ End-to-End-Verschlüsselung 

Einige Funktionen werden beim Einsatz von End-to-End-Verschlüsselung deaktiviert, auch Cloud-Aufzeichnung und Telefon/SIP/H.323-Einwahl. [Mehr erfahren](#)



Video

Host: ☐ Aktiv ☒ Inaktiv

Teilnehmer: ☐ Aktiv ☒ Inaktiv

Audio

 Computer Audio

Speichern

Abbrechen



3. Im Meeting erscheint oben in der linken Ecke ein grünes Logo mit Vorhängeschloss, das bedeutet End-to-End-Verschlüsselung.